

หลังจากนั้นจะปรากฏหน้าจอ ดังภาพ

เลือกพันธุ์ข้าว

เงื่อนไขการค้นหา

รหัส :

พันธุ์ข้าว :

กลุ่ม : --แสดงทั้งหมด--

สถานะ : --แสดงทั้งหมด--

รหัส	ชื่อพันธุ์ข้าว	กลุ่ม	สถานะ
010001	ก.ว.ค.1	ข้าวเจ้า	<input type="radio"/> ไร่งาน <input checked="" type="radio"/> ยกลึก
010002	ก.ว.ค.2	ข้าวเจ้า	<input type="radio"/> ไร่งาน <input checked="" type="radio"/> ยกลึก
010003	กข1	ข้าวเจ้า	<input type="radio"/> ไร่งาน <input checked="" type="radio"/> ยกลึก
010004	กข3	ข้าวเจ้า	<input type="radio"/> ไร่งาน <input checked="" type="radio"/> ยกลึก
010005	กข5	ข้าวเจ้า	<input type="radio"/> ไร่งาน <input checked="" type="radio"/> ยกลึก
010006	กข7	ข้าวเจ้า	<input type="radio"/> ไร่งาน <input checked="" type="radio"/> ยกลึก
010007	กข9	ข้าวเจ้า	<input type="radio"/> ไร่งาน <input checked="" type="radio"/> ยกลึก
010008	กข11	ข้าวเจ้า	<input type="radio"/> ไร่งาน <input checked="" type="radio"/> ยกลึก

ระบบแสดงเงื่อนไขการค้นหาข้อมูลพันธุ์ข้าว ในส่วนของเงื่อนไขการค้นหา โดยสามารถค้นหาจาก

- รหัส
- พันธุ์ข้าว
- กลุ่ม เลือกข้อมูลแสดงทั้งหมด หรือเลือกเฉพาะกลุ่มข้าวเจ้า หรือกลุ่มข้าวปทุมธานี หรือกลุ่มข้าวหอมจังหวัด หรือกลุ่มข้าวเหนียว
- สถานะ เลือกข้อมูลแสดงทั้งหมด หรือเลือกสถานะใช้งาน หรือเลือกสถานะยกเลิก

เลือกพันธุ์ข้าว

เงื่อนไขการค้นหา

รหัส :

พันธุ์ข้าว :

กลุ่ม : --แสดงทั้งหมด--

สถานะ : --แสดงทั้งหมด--

รหัส	ชื่อพันธุ์ข้าว	กลุ่ม	สถานะ
010001	ก.ว.ค.1	ข้าวเจ้า	<input type="radio"/> ไร่งาน <input checked="" type="radio"/> ยกลึก
010002	ก.ว.ค.2	ข้าวเจ้า	<input type="radio"/> ไร่งาน <input checked="" type="radio"/> ยกลึก
010003	กข1	ข้าวเจ้า	<input type="radio"/> ไร่งาน <input checked="" type="radio"/> ยกลึก
010004	กข3	ข้าวเจ้า	<input type="radio"/> ไร่งาน <input checked="" type="radio"/> ยกลึก
010005	กข5	ข้าวเจ้า	<input type="radio"/> ไร่งาน <input checked="" type="radio"/> ยกลึก
010006	กข7	ข้าวเจ้า	<input type="radio"/> ไร่งาน <input checked="" type="radio"/> ยกลึก
010007	กข9	ข้าวเจ้า	<input type="radio"/> ไร่งาน <input checked="" type="radio"/> ยกลึก
010008	กข11	ข้าวเจ้า	<input type="radio"/> ไร่งาน <input checked="" type="radio"/> ยกลึก

จากนั้นเลือกชื่อพันธุ์ข้าวที่ใช้งานในพื้นที่ โดยเลือกที่ช่องสถานะ แล้วเลือกสถานะใช้งาน

รหัส	ชื่อพันธุ์ข้าว	กลุ่ม	สถานะ
010001	ก.ว.1	ข้าวเจ้า	<input checked="" type="radio"/> ใช้งาน <input type="radio"/> ยานิล
010002	ก.ว.2	ข้าวเจ้า	<input checked="" type="radio"/> ใช้งาน <input type="radio"/> ยานิล
010003	กข1	ข้าวเจ้า	<input checked="" type="radio"/> ใช้งาน <input type="radio"/> ยานิล
010004	กข3	ข้าวเจ้า	<input type="radio"/> ใช้งาน <input checked="" type="radio"/> ยานิล
010005	กข5	ข้าวเจ้า	<input type="radio"/> ใช้งาน <input checked="" type="radio"/> ยานิล
010006	กข7	ข้าวเจ้า	<input checked="" type="radio"/> ใช้งาน <input type="radio"/> ยานิล
010007	กข9	ข้าวเจ้า	<input type="radio"/> ใช้งาน <input checked="" type="radio"/> ยานิล

กรณีพันธุ์ข้าวที่ต้องการไม่ปรากฏในจอภาพ ให้เลือกหน้า เพื่อเลื่อนหน้าไปดูข้อมูลในหน้าถัดไป

010013	กข23	ข้าวเจ้า	<input type="radio"/> ใช้งาน <input checked="" type="radio"/> ยานิล
010014	กข25	ข้าวเจ้า	<input type="radio"/> ใช้งาน <input checked="" type="radio"/> ยานิล
010015	กข27	ข้าวเจ้า	<input type="radio"/> ใช้งาน <input checked="" type="radio"/> ยานิล
010016	กข29(ขยนาท 80)	ข้าวเจ้า	<input type="radio"/> ใช้งาน <input checked="" type="radio"/> ยานิล
010017	กข31(ปทุมธานี 80)	ข้าวเจ้า	<input type="radio"/> ใช้งาน <input checked="" type="radio"/> ยานิล
010018	กข33(ขอนแก่น 80)	ข้าวเจ้า	<input type="radio"/> ใช้งาน <input checked="" type="radio"/> ยานิล
010019	กข35(สงขลา 80)	ข้าวเจ้า	<input type="radio"/> ใช้งาน <input checked="" type="radio"/> ยานิล
010020	กข37	ข้าวเจ้า	<input type="radio"/> ใช้งาน <input checked="" type="radio"/> ยานิล

หน้า: << 1 2 3 4 5 >> | แสดง: 20 / หน้า | จำนวนข้อมูล 184 รายการ

หลังจากที่เลือกพันธุ์ที่ต้องการใช้งานในพื้นที่ครบหมดแล้ว กดปุ่มบันทึก

010013	กข23	ข้าวเจ้า	<input type="radio"/> ใช้งาน <input checked="" type="radio"/> ยานิล
010014	กข25	ข้าวเจ้า	<input type="radio"/> ใช้งาน <input checked="" type="radio"/> ยานิล
010015	กข27	ข้าวเจ้า	<input type="radio"/> ใช้งาน <input checked="" type="radio"/> ยานิล
010016	กข29(ขยนาท 80)	ข้าวเจ้า	<input type="radio"/> ใช้งาน <input checked="" type="radio"/> ยานิล
010017	กข31(ปทุมธานี 80)	ข้าวเจ้า	<input type="radio"/> ใช้งาน <input checked="" type="radio"/> ยานิล
010018	กข33(ขอนแก่น 80)	ข้าวเจ้า	<input type="radio"/> ใช้งาน <input checked="" type="radio"/> ยานิล
010019	กข35(สงขลา 80)	ข้าวเจ้า	<input type="radio"/> ใช้งาน <input checked="" type="radio"/> ยานิล
010020	กข37	ข้าวเจ้า	<input type="radio"/> ใช้งาน <input checked="" type="radio"/> ยานิล

หน้า: << 1 2 3 4 5 >> | แสดง: 20 / หน้า | จำนวนข้อมูล 184 รายการ

4. ทำการบันทึกข้อมูลตามแบบ ทพศ. ปี 2554/55 โดย

1. เข้าสู่เมนู การขึ้นทะเบียน เลือกหัวข้อ บันทึกข้อมูลการขึ้นทะเบียน

บันทึกข้อมูลการขึ้นทะเบียน

รายการ	จำนวนเอกสารที่ส่ง
บันทึกขึ้นทะเบียน (ทรัพย์สิน)	0
รายงานประจำปี (งบดุล)	0
การออกใบรับรอง (งบดุล)	0

หรือ เข้าสู่ปุ่ม บันทึกการขึ้นทะเบียน ในหน้าจอหน้าแรก

บันทึกการขึ้นทะเบียน

รายการ	จำนวนเอกสารที่ส่ง
บันทึกขึ้นทะเบียน (ทรัพย์สิน)	0
รายงานประจำปี (งบดุล)	0
การออกใบรับรอง (งบดุล)	0
ส่งข้อมูล ราย (งบดุล)	0

หรือเข้าสู่เมนู การขึ้นทะเบียน เลือกหัวข้อ รายชื่อเกษตรกรที่บันทึกข้อมูลแล้ว

รายชื่อเกษตรกรที่บันทึกข้อมูลแล้ว

รายการ	จำนวนเอกสารที่ส่ง
บันทึกขึ้นทะเบียน (ทรัพย์สิน)	0
รายงานประจำปี (งบดุล)	0
การออกใบรับรอง (งบดุล)	0
ส่งข้อมูล ราย (งบดุล)	0

หลังจากนั้นเลือกที่ปุ่ม บันทึกแบบขึ้นทะเบียนใหม่

รายชื่อเกษตรกรที่ขึ้นทะเบียน "ข้าว"

บันทึกแบบขึ้นทะเบียนใหม่

เลือกที่: ถึง

ชื่อ-นามสกุล:

เลขประจำตัวประชาชน:

ตำบลที่ขึ้นทะเบียน:

ค้นหา

ลำดับที่	เลขที่	วันที่ขึ้นทะเบียน	ชื่อ-นามสกุล	เลขประจำตัวประชาชน	ตำบลที่ขึ้นทะเบียน	จัดการข้อมูล
1.	๐๖๐01	23 มี.ค. 2554	นาย ทนตอง 1 ทนตอง 1	1-1111-11111-11-9	น่านทอน	

หน้า: 1 แสดง: 20 / หน้า: 1 ถึง: 1 จำนวนข้อมูล: 1 รายการ

เมื่อเข้าสู่หน้าจอบันทึกการขึ้นทะเบียน ให้คีย์เลขบัตรประจำตัวประชาชนของเกษตรกรที่ต้องการบันทึกข้อมูล ในช่องค้นหารายชื่อเกษตรกร แล้วกดปุ่มค้นหา

ระบบจัดการทะเบียนเกษตรกรของกรมส่งเสริมการเกษตร
โครงการประกันรายได้เกษตรกร
กรมส่งเสริมการเกษตร

บ้าน รอนที่ 1

หน้าแรก | การขึ้นทะเบียน | ประชาคม | ออกใบรับรอง | ออกใบรับรองโครงการได้-รับซื้อข้าวเปลือก | รายงาน | แบบคำร้อง | เลือกพื้นที่ | ออกจากระบบ

ดำเนินการตามขั้นตอน: นานตอง จังหวัด: สระบุรี ปีที่ทะเบียน: 2554/55

บันทึกข้อมูลการขึ้นทะเบียน "ข้าว"

ค้นหารายชื่อเกษตรกร

กรอก "เลขประจำตัวประชาชน 13 หลัก" ของเกษตรกร

ค้นหา

รายชื่อเกษตรกร
ที่บันทึกแล้ว

กรณีที่ 1 เกษตรกรที่ยังไม่ได้ขึ้นทะเบียนเกษตรกร (ทบก.)

ระบบจะแจ้งให้ทราบว่าเกษตรกรเลขบัตรประจำตัวประชาชนนี้ ยังไม่ได้ขึ้นทะเบียนเกษตรกร ให้ไปขึ้นทะเบียนเกษตรกรและบันทึกข้อมูลในระบบฐานข้อมูลทะเบียนเกษตรกรก่อน แล้วกลับมาบันทึกข้อมูลในระบบขึ้นทะเบียนเกษตรกรผู้ปลูกพืชเศรษฐกิจอีกครั้ง หลังจากที่บ้านที่ข้อมูลในระบบฐานข้อมูลทะเบียนเกษตรกรแล้ว

บันทึกข้อมูลการขึ้นทะเบียน "ข้าว"

ผลการค้นหา

"เลขประจำตัวประชาชนรายนี้
ยังไม่มีขึ้นทะเบียนเกษตรกร
ให้ขึ้น ทะเบียนเกษตรกร (ทบก.) จึงจะ
บันทึกข้อมูลการขึ้นทะเบียนพืชเศรษฐกิจได้"

ค้นหารายชื่อเกษตรกรใหม่

กรอก "เลขประจำตัวประชาชน 13 หลัก" ของเกษตรกร

ค้นหา

รายชื่อเกษตรกร
ที่บันทึกแล้ว

กรณีที่ 2 เกษตรกรที่เคยขึ้นทะเบียนในระบบฐานข้อมูลทะเบียนเกษตรกร แต่ไม่เคยขึ้นทะเบียนโครงการขึ้นทะเบียนเกษตรกรผู้ปลูกพืชเศรษฐกิจ 3 ชนิด ปี 2552/53 หรือปี 2553/54

ระบบจะแสดงข้อมูลของเกษตรกรตามเลขบัตรประจำตัวประชาชนนั้นขึ้นมา โดยดึงข้อมูลจากระบบฐานข้อมูลทะเบียนเกษตรกรเป็นข้อมูลตั้งต้นให้ก่อน แต่ยังสามารถแก้ไขข้อมูลเกษตรกรได้ ยกเว้น เลขประจำตัวประชาชน อย่างเดียวที่แก้ไม่ได้ จากนั้นให้บันทึกข้อมูลตามแบบ ทพศ. เข้าสู่ระบบ

บันทึกข้อมูลการขึ้นทะเบียน "ข้าว"

เลขที่:	test01
วันที่รับขึ้นทะเบียน:	23/06/2554 (จ/ค/ป) วัน 01/05/2553
สถานะที่รับขึ้นทะเบียน:	หมู่ที่: 1 ตำบล: แกลงโคกอบ อำเภอ: บางคอก จังหวัด: สระบุรี
คำนำหน้าชื่อ:	<input checked="" type="radio"/> นาย <input type="radio"/> นาง <input type="radio"/> นางสาว <input type="radio"/> อื่นๆ
ชื่อ:	ทดสอบ 1
นามสกุล:	ทดสอบ 1
เลขประจำตัวประชาชน:	1-1111-11111-11-9
เลขรหัสประจำตัว:	9999-999999-9
ที่อยู่ตามทะเบียนบ้าน:	บ้านเลขที่: 32423 หมู่ที่: ชื่อบ้าน:
จังหวัด:	นนทบุรี อำเภอ: ไทรน้อย ตำบล: ขุนศรี รหัสไปรษณีย์: 234
โทรศัพท์บ้าน:	234234
โทรศัพท์มือถือ:	


กรณีที่ 3 เกษตรกรที่เคยขึ้นทะเบียนในระบบฐานข้อมูลทะเบียนเกษตรกรและขึ้นทะเบียนโครงการขึ้นทะเบียนเกษตรกรผู้ปลูกพืชเศรษฐกิจ 3 ชนิด ปี 2552/53 หรือปี 2553/54 แล้ว

ระบบจะแสดงข้อมูลของเกษตรกรตามเลขบัตรประจำตัวประชาชนนั้นขึ้นมา โดยดึงข้อมูลจากระบบฐานข้อมูลทะเบียนเกษตรกรเป็นข้อมูลตั้งต้นให้ก่อน แต่ยังสามารถแก้ไขข้อมูลเกษตรกรได้ ยกเว้น เลขประจำตัวประชาชน อย่างเดียวที่แก้ไม่ได้

บันทึกข้อมูลการขึ้นทะเบียน "ข้าว"

เลขที่:	test01
วันที่รับขึ้นทะเบียน:	23/06/2554 (จ/ค/ป) วัน 01/05/2553
สถานะที่รับขึ้นทะเบียน:	หมู่ที่: 1 ตำบล: แกลงโคกอบ อำเภอ: บางคอก จังหวัด: สระบุรี
คำนำหน้าชื่อ:	<input checked="" type="radio"/> นาย <input type="radio"/> นาง <input type="radio"/> นางสาว <input type="radio"/> อื่นๆ
ชื่อ:	ทดสอบ 1
นามสกุล:	ทดสอบ 1
เลขประจำตัวประชาชน:	1-1111-11111-11-9
เลขรหัสประจำตัว:	9999-999999-9
ที่อยู่ตามทะเบียนบ้าน:	บ้านเลขที่: 32423 หมู่ที่: ชื่อบ้าน:
จังหวัด:	นนทบุรี อำเภอ: ไทรน้อย ตำบล: ขุนศรี รหัสไปรษณีย์: 234
โทรศัพท์บ้าน:	234234
โทรศัพท์มือถือ:	

และระบบยังดึงข้อมูลประวัติการขึ้นทะเบียนโครงการขึ้นทะเบียนเกษตรกรผู้ปลูกพืชเศรษฐกิจ 3 ชนิด ปี 2553/54 มาเป็นข้อมูลตั้งต้นให้ก่อน โดยระบบจะแสดงข้อมูลเป็นรายแปลงมาให้ และหากตรวจสอบข้อมูลแล้ว เป็นข้อมูลที่ตรงกับของแบบขึ้นทะเบียน ทพศ. ปัจจุบัน สามารถนำข้อมูลมาแก้ไขเป็นรายแปลงได้ โดยคลิกที่ปุ่มแก้ไข 📝 (การแก้ไขจะแก้ไขได้เฉพาะแปลงที่มีที่ดัดแปลงภายใต้อำเภอที่ Login เท่านั้น)


ลำดับแปลง	ชื่อแปลง	เนื้อที่ปลูก	สถานะแปลง	เอกสารสิทธิ์	เลขที่	วันที่เอกสารสิทธิ์	จัดการข้อมูล
แปลงที่ 1	น.1 ต.นากลาง อ.นากลาง จ.สระบุรี	20 ไร่ 0 งาน	เช่า	พื้นที่นอกโฉนดจากพื้นที่ที่มีเอกสารสิทธิ์		ไม่ งาน	

⚠️ 1. กรอกข้อมูลแปลงครบถ้วนแล้ว ทำการกดที่ปุ่ม "บันทึกข้อมูลแปลง"

2. กรอกข้อมูลแปลงครบถ้วนแล้ว ทำการกดที่ปุ่ม "บันทึกข้อมูลแปลงและข้อมูลแปลง" เป็นอันเสร็จสิ้น

3. กรณีกรอกข้อมูลแปลงไม่ครบถ้วน

ระบบจะแสดงข้อมูลการขึ้นทะเบียนเกษตรกรผู้ปลูกพืชเศรษฐกิจ 3 ชนิด ปี 2553/54 เป็นรายแปลงมาให้ สามารถทำการแก้ไขข้อมูลได้


ลำดับแปลง	ชื่อแปลง	เนื้อที่ปลูก	สถานะแปลง	เอกสารสิทธิ์	เลขที่	วันที่เอกสารสิทธิ์	จัดการข้อมูล
แปลงที่ 1	น.1 ต.นากลาง อ.นากลาง จ.สระบุรี	20 ไร่ 0 งาน	เช่า	พื้นที่นอกโฉนดจากพื้นที่ที่มีเอกสารสิทธิ์		ไม่ งาน	

⚠️ 1. กรอกข้อมูลแปลงครบถ้วนแล้ว ทำการกดที่ปุ่ม "บันทึกข้อมูลแปลง"

2. กรอกข้อมูลแปลงครบถ้วนแล้ว ทำการกดที่ปุ่ม "บันทึกข้อมูลแปลงและข้อมูลแปลง" เป็นอันเสร็จสิ้น

3. กรณีกรอกข้อมูลแปลงไม่ครบถ้วน

หากไม่ต้องการเอาข้อมูลแปลงเดิมมาแก้ไขสามารถบันทึกข้อมูลใหม่ได้ ตามหน้าจอโปรแกรมดังนี้

ลำดับแปลง	ชื่อแปลง	เนื้อที่ปลูก	สถานะแปลง	เอกสารสิทธิ์	เลขที่	วันที่เอกสารสิทธิ์	จัดการข้อมูล
แปลงที่ 1	น.1 ต.นากลาง อ.นากลาง จ.สระบุรี	20 ไร่ 0 งาน	เช่า	พื้นที่นอกโฉนดจากพื้นที่ที่มีเอกสารสิทธิ์		ไม่ งาน	

⚠️ 1. กรอกข้อมูลแปลงครบถ้วนแล้ว ทำการกดที่ปุ่ม "บันทึกข้อมูลแปลง"

2. กรอกข้อมูลแปลงครบถ้วนแล้ว ทำการกดที่ปุ่ม "บันทึกข้อมูลแปลงและข้อมูลแปลง" เป็นอันเสร็จสิ้น

3. กรณีกรอกข้อมูลแปลงไม่ครบถ้วน

โดยมีวิธีการบันทึกข้อมูล ดังนี้

1. เลือกข้อมูลประเภทของแปลงก่อน ว่าเป็นของตนเองหรือเช่า

กรณีเป็นของตนเอง ประเภทเอกสารสิทธิ์ของแปลง ระบบจะมีให้เลือกมีเอกสารสิทธิ์ หรือ พื้นที่
นอกเหนือจากพื้นที่เอกสารสิทธิ์ สามารถเลือกได้เพียงอย่างใดอย่างหนึ่งเท่านั้น

รายการข้อมูล	แปลงที่
แปลงที่ ๑๑_20110623341131	<input type="radio"/> ของตนเอง <input type="radio"/> เช่า *
1. ที่ดินแปลงปลูก (ระบุหมู่ที่และตำบล) *	หมู่ที่: <input type="text"/> ตำบล: --โปรดเลือก-- อำเภอ: แม่สอด จังหวัด: ตระบุรี
เขตการใช้ประโยชน์ที่ดิน *	<input type="radio"/> ในเขต <input type="radio"/> นอกเขต
2. เนื้อที่ปลูก (ระบุจำนวน) *	<input type="text"/> ไร่ <input type="text"/> งาน
3. <input checked="" type="radio"/> มีเอกสารสิทธิ์ *	--โปรดเลือกประเภทเอกสารสิทธิ์-- เลขที่เอกสารสิทธิ์: <input type="text"/>
(ระบุพื้นที่ทั้งหมดตามเอกสารสิทธิ์)	<input type="text"/> ไร่ <input type="text"/> งาน
6. <input type="radio"/> พื้นที่นอกเหนือจากพื้นที่เอกสารสิทธิ์	
7. กลุ่มพันธุ์ข้าวที่มีสิทธิ์ขึ้นทะเบียนแล้ว *	--โปรดเลือก-- พันธุ์ข้าว: --โปรดเลือก--
8. วันที่เพาะปลูก *	<input type="text"/> (ร/ค/ง) เช่น 01/04/2553
9. วันที่คาดว่าจะเก็บเกี่ยวผลผลิต *	<input type="text"/> (ร/ค/ง) เช่น 01/08/2553
<input type="button" value="บันทึกข้อมูลแปลง"/> <input type="button" value="ยกเลิก"/>	

กรณีเป็นเช่า ประเภทเอกสารสิทธิ์ของแปลง ระบบจะมีให้เลือกมีเอกสารสิทธิ์ หรือ เช่ามีสัญญาเช่า
แต่ไม่ทราบเลขที่เอกสารสิทธิ์ หรือ เช่าแต่ไม่มีสัญญาเช่า สามารถเลือกได้เพียงอย่างใดอย่างหนึ่ง
เท่านั้น

รายการข้อมูล	แปลงที่
แปลงที่ ๑๑_20110623341131	<input type="radio"/> ของตนเอง <input checked="" type="radio"/> เช่า *
1. ที่ดินแปลงปลูก (ระบุหมู่ที่และตำบล) *	หมู่ที่: <input type="text"/> ตำบล: --โปรดเลือก-- อำเภอ: แม่สอด จังหวัด: ตระบุรี
เขตการใช้ประโยชน์ที่ดิน *	<input type="radio"/> ในเขต <input type="radio"/> นอกเขต
2. เนื้อที่ปลูก (ระบุจำนวน) *	<input type="text"/> ไร่ <input type="text"/> งาน
3. <input checked="" type="radio"/> มีเอกสารสิทธิ์ *	--โปรดเลือกประเภทเอกสารสิทธิ์-- เลขที่เอกสารสิทธิ์: <input type="text"/>
(ระบุพื้นที่ทั้งหมดตามเอกสารสิทธิ์)	<input type="text"/> ไร่ <input type="text"/> งาน
4. <input type="radio"/> เช่ามีสัญญาเช่าแต่ไม่ทราบเลขที่เอกสารสิทธิ์	สัญญาเช่า: <input type="text"/>
5. <input type="radio"/> เช่าแต่ไม่มีสัญญาเช่า	สัญญาเช่า: <input type="text"/>
7. กลุ่มพันธุ์ข้าวที่มีสิทธิ์ขึ้นทะเบียนแล้ว *	--โปรดเลือก-- พันธุ์ข้าว: --โปรดเลือก--
8. วันที่เพาะปลูก *	<input type="text"/> (ร/ค/ง) เช่น 01/04/2553
9. วันที่คาดว่าจะเก็บเกี่ยวผลผลิต *	<input type="text"/> (ร/ค/ง) เช่น 01/08/2553
<input type="button" value="บันทึกข้อมูลแปลง"/> <input type="button" value="ยกเลิก"/>	

2. กรอกข้อมูลที่ตั้งแปลงปลูก (ระบุหมู่ที่และตำบล) กรณีของ ข้าว ต้องกรอกข้อมูล เขตการใช้
ชลประทาน ด้วย
3. เนื้อที่ปลูก (ระบุจำนวน) หมายถึงเนื้อที่ที่ใช้ปลูกจริง

4. เลือกประเภทเอกสารสิทธิ์ของแปลง

กรณีพื้นที่มีเอกสารสิทธิ์ (ทั้งกรณีเป็นของตนเองหรือเช่าแล้วทราบเลขที่เอกสารสิทธิ์ ต้องกรอกข้อนี้)
ระบบจะมีเอกสารสิทธิ์ 12 ประเภทให้เลือก

รายการข้อมูล	แปลงที่
แปลงที่ ๑๑_20110623041131	<input checked="" type="radio"/> ของตนเอง <input type="radio"/> เช่า *
1. ที่ตั้งแปลงปลูก (ระบุหมู่ที่และตำบล) *	หมู่ที่ : <input type="text"/> ตำบล : --โปรดเลือก-- อำเภอ : แม่จอกอย จังหวัด : สระบุรี
เขตการใช้น้ำชลประทาน *	<input type="radio"/> ในเขต <input type="radio"/> นอกเขต
2. เนื้อที่ปลูก (ระบุจำนวน) *	<input type="text"/> ไร่ <input type="text"/> งาน
3. <input checked="" type="radio"/> มีเอกสารสิทธิ์ *	--โปรดเลือกประเภทเอกสารสิทธิ์-- เลขที่เอกสารสิทธิ์ <input type="text"/>
(ระบุพื้นที่ทั้งหมดตามเอกสารสิทธิ์)	<input type="text"/> ไร่ <input type="text"/> งาน
6. <input type="radio"/> พื้นที่นอกเหนือจากพื้นที่เอกสารสิทธิ์	
7. กลุ่มพื้นที่ผู้เช่าที่มีสิทธิ์ขึ้นทะเบียนแล้ว *	--โปรดเลือก-- พื้นที่เช่า --โปรดเลือก--
8. วันที่เพาะปลูก *	<input type="text"/> (ร/ค/ป) เช่น 01/04/2553
9. วันที่คาดว่าจะเริ่มขึ้นผลผลิต *	<input type="text"/> (ร/ค/ป) เช่น 01/08/2553

--โปรดเลือกประเภทเอกสารสิทธิ์--

1. โฉนด/น.ส.4
2. โฉนดตราจอง
3. คาดง่อนที่ว่าได้ทำประโยชน์แล้ว
4. น.ส.3ก
5. น.ส.3ร/น.ส.3ข
6. ส.ป.ก.4-01ก หรือ ข หรือ ค
7. ก.น.น.
8. น.ค.3
9. น.ส.ฉ.๑
10. ส.ค.1
11. ส.ท.ก.
12. หนังสือรับรองการทำประโยชน์

ต้องกรอกเลขที่เอกสารสิทธิ์ และต้องระบุพื้นที่ทั้งหมดตามเอกสารสิทธิ์

รายการข้อมูล	แปลงที่
แปลงที่ ๑๑_20110623041131	<input type="radio"/> ของตนเอง <input checked="" type="radio"/> เช่า *
1. ที่ตั้งแปลงปลูก (ระบุหมู่ที่และตำบล) *	หมู่ที่ : <input type="text"/> ตำบล : --โปรดเลือก-- อำเภอ : แม่จอกอย จังหวัด : สระบุรี
เขตการใช้น้ำชลประทาน *	<input type="radio"/> ในเขต <input type="radio"/> นอกเขต
2. เนื้อที่ปลูก (ระบุจำนวน) *	<input type="text"/> ไร่ <input type="text"/> งาน
3. <input type="radio"/> มีเอกสารสิทธิ์ *	--โปรดเลือกประเภทเอกสารสิทธิ์-- เลขที่เอกสารสิทธิ์ <input type="text"/>
(ระบุพื้นที่ทั้งหมดตามเอกสารสิทธิ์)	<input type="text"/> ไร่ <input type="text"/> งาน
6. <input type="radio"/> พื้นที่นอกเหนือจากพื้นที่เอกสารสิทธิ์	
7. กลุ่มพื้นที่ผู้เช่าที่มีสิทธิ์ขึ้นทะเบียนแล้ว *	--โปรดเลือก-- พื้นที่เช่า --โปรดเลือก--
8. วันที่เพาะปลูก *	<input type="text"/> (ร/ค/ป) เช่น 01/04/2553
9. วันที่คาดว่าจะเริ่มขึ้นผลผลิต *	<input type="text"/> (ร/ค/ป) เช่น 01/08/2553

กรณีเช่ามีสัญญาเช่าแต่ไม่ทราบเลขที่เอกสารสิทธิ์และกรณีเช่าแต่ไม่มีสัญญาเช่า (เลือกได้อย่างใดอย่างหนึ่งเท่านั้น)

ต้องคลิกที่ปุ่มวงกลมด้านหน้าเพื่อเลือกเป็นเช่าแต่ไม่ทราบเลขที่เอกสารสิทธิ์หรือเช่าแต่ไม่มีสัญญาเช่า อย่างใดอย่างหนึ่งเท่านั้น

รายการข้อมูล	แปลงที่
แปลงที่ รร_20110624095407	<input type="radio"/> ของตนเอง <input checked="" type="radio"/> เช่า *
1. ที่ดินแปลงปลูก (ระบุหมู่ที่และตำบล) *	หมู่ที่: <input type="text"/> ตำบล: --โปรดเลือก-- อำเภอ: แม่จอกย จังหวัด: สระบุรี
เขตการใช้ประโยชน์ที่ดิน *	<input type="radio"/> ในเขต <input type="radio"/> นอกเขต
2. เนื้อที่ปลูก (ระบุจำนวน) *	<input type="text"/> ไร่ <input type="text"/> งาน
3. <input type="radio"/> มีเอกสารสิทธิ์ *	--โปรดเลือกประเภทเอกสารสิทธิ์-- เลขที่เอกสารสิทธิ์: <input type="text"/>
(ระบุพื้นที่ทั้งหมดตามเอกสารสิทธิ์)	<input type="text"/> ไร่ <input type="text"/> งาน
4. <input type="radio"/> เช่ามีสัญญาเช่าแต่ไม่ทราบเลขที่เอกสารสิทธิ์ หรือ-สัญญาเช่า	ผู้ให้เช่า <input type="text"/>
5. <input checked="" type="radio"/> เช่าแต่ไม่มีสัญญาเช่า หรือ-สัญญาเช่า	<input type="text"/>
7. กลุ่มพันธุ์ข้าวที่มีสิทธิ์ขึ้นทะเบียนข้าว *	--โปรดเลือก-- พันธุ์ข้าว --โปรดเลือก--
8. วันที่จะปลูก *	<input type="text"/> (ร/ค/ป) เช่น 01/04/2553
9. วันที่คาดว่าจะเก็บเกี่ยวผลผลิต *	<input type="text"/> (ร/ค/ป) เช่น 01/08/2553
<input type="button" value="บันทึกข้อมูลแปลง"/> <input type="button" value="ยกเลิก"/>	

จากนั้นทำการกรอกข้อมูลผู้ให้เช่า โดยคลิกที่รูป  เพื่อทำการเพิ่มข้อมูลผู้ให้เช่า

รายการข้อมูล	แปลงที่
แปลงที่ รร_20110624095407	<input type="radio"/> ของตนเอง <input checked="" type="radio"/> เช่า *
1. ที่ดินแปลงปลูก (ระบุหมู่ที่และตำบล) *	หมู่ที่: <input type="text"/> ตำบล: --โปรดเลือก-- อำเภอ: แม่จอกย จังหวัด: สระบุรี
เขตการใช้ประโยชน์ที่ดิน *	<input type="radio"/> ในเขต <input type="radio"/> นอกเขต
2. เนื้อที่ปลูก (ระบุจำนวน) *	<input type="text"/> ไร่ <input type="text"/> งาน
3. <input type="radio"/> มีเอกสารสิทธิ์ *	--โปรดเลือกประเภทเอกสารสิทธิ์-- เลขที่เอกสารสิทธิ์: <input type="text"/>
(ระบุพื้นที่ทั้งหมดตามเอกสารสิทธิ์)	<input type="text"/> ไร่ <input type="text"/> งาน
4. <input type="radio"/> เช่ามีสัญญาเช่าแต่ไม่ทราบเลขที่เอกสารสิทธิ์ หรือ-สัญญาเช่า	ผู้ให้เช่า <input type="text"/>
5. <input checked="" type="radio"/> เช่าแต่ไม่มีสัญญาเช่า หรือ-สัญญาเช่า	<input type="text"/>
7. กลุ่มพันธุ์ข้าวที่มีสิทธิ์ขึ้นทะเบียนข้าว *	--โปรดเลือก-- พันธุ์ข้าว --โปรดเลือก--
8. วันที่จะปลูก *	<input type="text"/> (ร/ค/ป) เช่น 01/04/2553
9. วันที่คาดว่าจะเก็บเกี่ยวผลผลิต *	<input type="text"/> (ร/ค/ป) เช่น 01/08/2553
<input type="button" value="บันทึกข้อมูลแปลง"/> <input type="button" value="ยกเลิก"/>	

จากนั้นระบบจะแสดงหน้าจอเพื่อให้บันทึกข้อมูลผู้ให้เช่า แล้วคลิกที่ปุ่ม **คลิกเพิ่มข้อมูลผู้ให้เช่า**

ระบบขึ้นทะเบียนเกษตรกรผู้ปลูกพืชเศรษฐกิจ -- โครงการประกันรายได้เกษตรกร - Windows Internet Explorer

http://11.0.0.235/newweb/doae_farmer54/form/popup_add_owner.php?refID=0

ข้อมูลผู้ให้เช่า

คลิกเพิ่มข้อมูลผู้ให้เช่า ชื่อ-นามสกุล (บุคคลธรรมดา) ค้นหา

เลือก	ประเภท	เลขบัตรประจำตัวประชาชน/ เลขทะเบียนพาณิชย์	ชื่อผู้ให้เช่า	อำเภอ จังหวัด ที่บันทึก
กดลบค้นหาข้อมูลที่ต้องการ				

หน้า : 1 แสดง : 20 / หน้า ค้นหา จำนวนข้อมูล 0 รายการ

จากนั้นระบบจะแสดงหน้าจอเพื่อให้บันทึกข้อมูลผู้ให้เช่าขึ้นมา ให้กรอกข้อมูลผู้ให้เช่าโดยต้องกรอกข้อมูลทุกข้อที่มี * ต่อท้ายข้อ เมื่อบันทึกข้อมูลเสร็จแล้ว กดปุ่มบันทึกข้อมูล

ข้อมูลผู้ให้เช่า

ประเภทผู้ให้เช่า : ☒ บุคคลธรรมดา ☐ นิติบุคคล*


เลขบัตรประจำตัวประชาชน : - - - - -



สำเนาหน้า : ☐ นาย ☐ นาง ☐ นางสาว ☐ อื่นๆ *

ชื่อ : *





นามสกุล : *

กลับไปค้นหา บันทึกข้อมูล

หากต้องการเพิ่มข้อมูลผู้ให้เข้า มากกว่า 1 คน ให้กดปุ่ม  เพื่อเพิ่มข้อมูลผู้ให้เข้า

รายการข้อมูล	แปลงที่
แปลงที่ ๑๑_20110624095407	<input type="radio"/> ของตนเอง <input checked="" type="radio"/> เช่า
1. ที่ตั้งแปลงปลูก (ระบุหมู่ที่และตำบล) *	หมู่ที่ : <input type="text"/> ตำบล : --โปรดเลือก-- อำเภอ : นนทบุรี จังหวัด : นนทบุรี
เขตการใช้น้ำชลประทาน *	<input type="radio"/> ในเขต <input type="radio"/> นอกเขต
2. เนื้อที่ปลูก (ระบุจำนวน) *	<input type="text"/> ไร่ <input type="text"/> งาน
3. <input type="radio"/> มีเอกสารสิทธิ์ *	--โปรดเลือกประเภทเอกสารสิทธิ์-- เลขที่เอกสารสิทธิ์ <input type="text"/>
(ระบุพื้นที่ทั้งหมดตามเอกสารสิทธิ์)	<input type="text"/> ไร่ <input type="text"/> งาน
4. <input type="radio"/> เช่ามีสัญญาเช่าแต่ไม่ทราบเลขที่เอกสารสิทธิ์ ชื่อ-สกุลผู้ให้เช่า	ผู้ให้เช่า  
5. <input checked="" type="radio"/> เช่าแต่ไม่มีสัญญาเช่า ชื่อ-สกุลผู้ให้เช่า	นาย ก ก
7. กลุ่มพันธุ์ข้าวที่มีสิทธิ์ขึ้นทะเบียนข้าว *	--โปรดเลือก-- พันธุ์ข้าว --โปรดเลือก--
8. วันที่เพาะปลูก *	<input type="text"/> (ร/ค/ป) เช่น 01/04/2553
9. วันที่คาดว่าจะเก็บเกี่ยวผลผลิต *	<input type="text"/> (ร/ค/ป) เช่น 01/08/2553
<input type="button" value="บันทึกข้อมูลแปลง"/> <input type="button" value="ยกเลิก"/>	

เมื่อกดปุ่มเพิ่มแล้วระบบจะแสดงข้อมูลเพิ่มให้

รายการข้อมูล	แปลงที่
แปลงที่ ๑๑_20110624095407	<input type="radio"/> ของตนเอง <input checked="" type="radio"/> เช่า
1. ที่ตั้งแปลงปลูก (ระบุหมู่ที่และตำบล) *	หมู่ที่ : <input type="text"/> ตำบล : --โปรดเลือก-- อำเภอ : นนทบุรี จังหวัด : นนทบุรี
เขตการใช้น้ำชลประทาน *	<input type="radio"/> ในเขต <input type="radio"/> นอกเขต
2. เนื้อที่ปลูก (ระบุจำนวน) *	<input type="text"/> ไร่ <input type="text"/> งาน
3. <input type="radio"/> มีเอกสารสิทธิ์ *	--โปรดเลือกประเภทเอกสารสิทธิ์-- เลขที่เอกสารสิทธิ์ <input type="text"/>
(ระบุพื้นที่ทั้งหมดตามเอกสารสิทธิ์)	<input type="text"/> ไร่ <input type="text"/> งาน
4. <input type="radio"/> เช่ามีสัญญาเช่าแต่ไม่ทราบเลขที่เอกสารสิทธิ์ ชื่อ-สกุลผู้ให้เช่า	ผู้ให้เช่า  
5. <input checked="" type="radio"/> เช่าแต่ไม่มีสัญญาเช่า ชื่อ-สกุลผู้ให้เช่า	นาย ก ก  
7. กลุ่มพันธุ์ข้าวที่มีสิทธิ์ขึ้นทะเบียนข้าว *	--โปรดเลือก-- พันธุ์ข้าว --โปรดเลือก--
8. วันที่เพาะปลูก *	<input type="text"/> (ร/ค/ป) เช่น 01/04/2553
9. วันที่คาดว่าจะเก็บเกี่ยวผลผลิต *	<input type="text"/> (ร/ค/ป) เช่น 01/08/2553
<input type="button" value="บันทึกข้อมูลแปลง"/> <input type="button" value="ยกเลิก"/>	

หากต้องการลบข้อมูลผู้ให้เข้าให้ กดปุ่ม  เพื่อทำการลบข้อมูล ผู้ให้เข้าออกจากระบบ

รายการข้อมูล	แปลงที่
แปลงที่ รธ_20110624095407	<input type="radio"/> ของตนเอง <input checked="" type="radio"/> เข้า *
1. ที่ตั้งแปลงปลูก (ระบุหมู่ที่และตำบล) *	หมู่ที่ : <input type="text"/> ตำบล : --โปรดเลือก-- * อำเภอ : พังงาย จังหวัด : สระบุรี
เขตการใช้ประโยชน์ที่ดิน *	<input type="radio"/> ในเขต <input type="radio"/> นอกเขต
2. เนื้อที่ปลูก (ระบุจำนวน) *	<input type="text"/> ไร่ <input type="text"/> งาน
3. <input type="radio"/> ผลิตสารสิทธิ์ *	--โปรดเลือกประเภทเอกสารสิทธิ์-- เลขที่เอกสารสิทธิ์ <input type="text"/>
(ระบุพื้นที่ทั้งหมดตามเอกสารสิทธิ์)	<input type="text"/> ไร่ <input type="text"/> งาน
4. <input type="radio"/> เข้ามีสัญญาเช่าหรือไม่ทราบผลที่เอกสารสิทธิ์ ผู้เช่า <input type="text"/>	ผู้ให้เช่า <input type="text"/>
5. <input checked="" type="radio"/> เข้าไม่มีสัญญาเช่า ผู้เช่า <input type="text"/>	<input type="text"/>
7. กลุ่มพันธุ์ข้าวที่มีสิทธิ์ขึ้นทะเบียนแล้ว *	--โปรดเลือก-- พันธุ์ข้าว --โปรดเลือก--
8. วันที่เพาะปลูก *	<input type="text"/> (จ/ต/น) เช่น 01/04/2553
9. วันที่คาดว่าจะเก็บเกี่ยวผลผลิต *	<input type="text"/> (จ/ต/น) เช่น 01/08/2553
<input type="button" value="บันทึกข้อมูลแปลง"/> <input type="button" value="ยกเลิก"/>	

กรณีพื้นที่นอกเหนือจากพื้นที่เอกสารสิทธิ์ ต้องคลิกที่ปุ่มวงกลมด้านหน้าด้วย

รายการข้อมูล	แปลงที่
แปลงที่ รธ_20110623041131	<input checked="" type="radio"/> ของตนเอง <input type="radio"/> เข้า *
1. ที่ตั้งแปลงปลูก (ระบุหมู่ที่และตำบล) *	หมู่ที่ : <input type="text"/> ตำบล : --โปรดเลือก-- * อำเภอ : พังงาย จังหวัด : สระบุรี
เขตการใช้ประโยชน์ที่ดิน *	<input type="radio"/> ในเขต <input type="radio"/> นอกเขต
2. เนื้อที่ปลูก (ระบุจำนวน) *	<input type="text"/> ไร่ <input type="text"/> งาน
3. <input type="radio"/> ผลิตสารสิทธิ์ *	--โปรดเลือกประเภทเอกสารสิทธิ์-- เลขที่เอกสารสิทธิ์ <input type="text"/>
(ระบุพื้นที่ทั้งหมดตามเอกสารสิทธิ์)	<input type="text"/> ไร่ <input type="text"/> งาน
6. <input checked="" type="radio"/> พื้นที่นอกเหนือจากพื้นที่เอกสารสิทธิ์	
7. กลุ่มพันธุ์ข้าวที่มีสิทธิ์ขึ้นทะเบียนแล้ว *	--โปรดเลือก-- พันธุ์ข้าว --โปรดเลือก--
8. วันที่เพาะปลูก *	<input type="text"/> (จ/ต/น) เช่น 01/04/2553
9. วันที่คาดว่าจะเก็บเกี่ยวผลผลิต *	<input type="text"/> (จ/ต/น) เช่น 01/08/2553
<input type="button" value="บันทึกข้อมูลแปลง"/> <input type="button" value="ยกเลิก"/>	

5. กลุ่มพันธุ์ข้าวที่มีสิทธิ์ขึ้นทะเบียนแล้ว (ในข้อนี้จะมีเฉพาะข้าวและต้องเลือกพันธุ์ข้าว ที่ปลูกด้วย)
6. วันที่เพาะปลูก ต้องอยู่ในกรอบระยะเวลาการขึ้นทะเบียนตามโครงการ
7. วันที่คาดว่าจะเก็บเกี่ยวผลผลิต ต้องหลังวันที่เพาะปลูก กรณีของข้าวต้องมีอายุข้าวมากกว่า 100 วัน

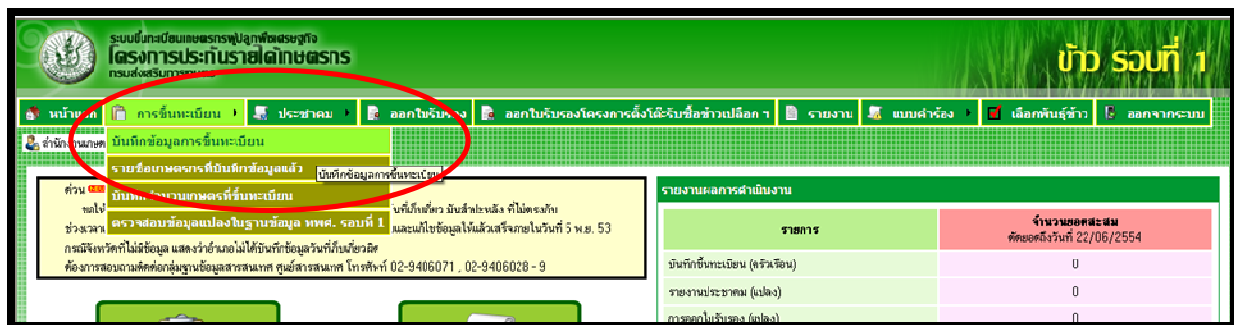
เมื่อทำการบันทึกข้อมูลแปลงเสร็จแล้ว ต้องการบันทึกแปลงให้กดปุ่ม บันทึกข้อมูลแปลง เพื่อทำการบันทึกข้อมูลแปลงนี้

หากทำการบันทึกข้อมูลเกษตรกรรายนี้เสร็จแล้ว ต้องการบันทึกข้อมูลเกษตรกรรายใหม่ให้กดปุ่ม บันทึกข้อมูลเกษตรกรและข้อมูลแปลง เพื่อทำการบันทึกข้อมูลทั้งหมดเข้าสู่ระบบ

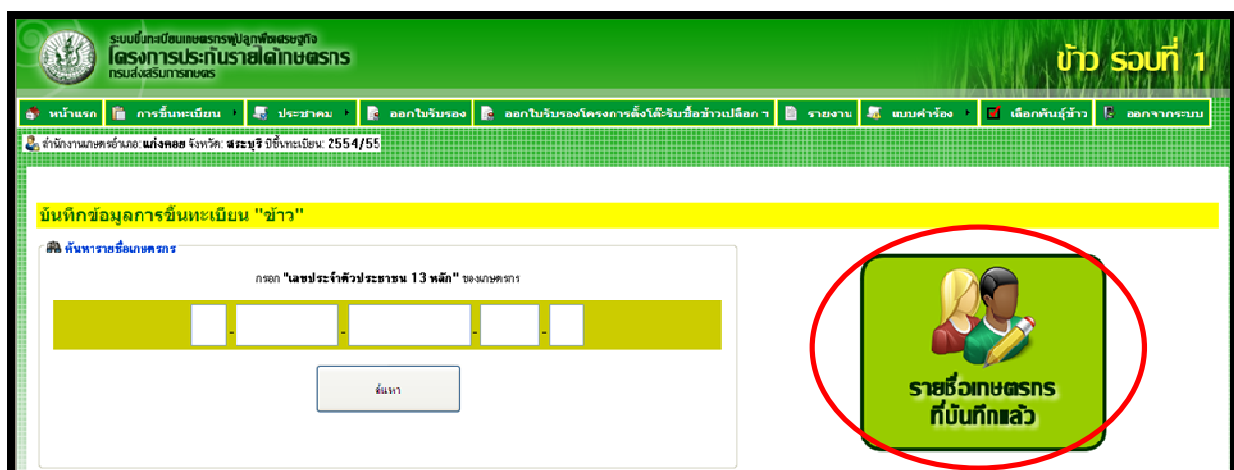
5. การแก้ไขข้อมูล เป็นการแก้ไขข้อมูลตามแบบ ทพศ. ที่บันทึกเข้าสู่ระบบขึ้นทะเบียนเกษตรกรผู้ปลูกพืชเศรษฐกิจเรียบร้อยแล้ว แต่มีข้อผิดพลาด สามารถทำได้ดังนี้
 1. เข้าเมนู การขึ้นทะเบียน เลือกหัวข้อ รายชื่อเกษตรกรที่บันทึกข้อมูลแล้ว

รายการ	จำนวนเกษตรกร ตั้งแต่วันที่ 22/06/2554
บันทึกขึ้นทะเบียน (พร้อมขึ้น)	0
รายงานแปลง (แปลง)	0
การออกใบรับของ (แปลง)	0
ส่งข้อมูล ฯลฯ (แปลง)	0

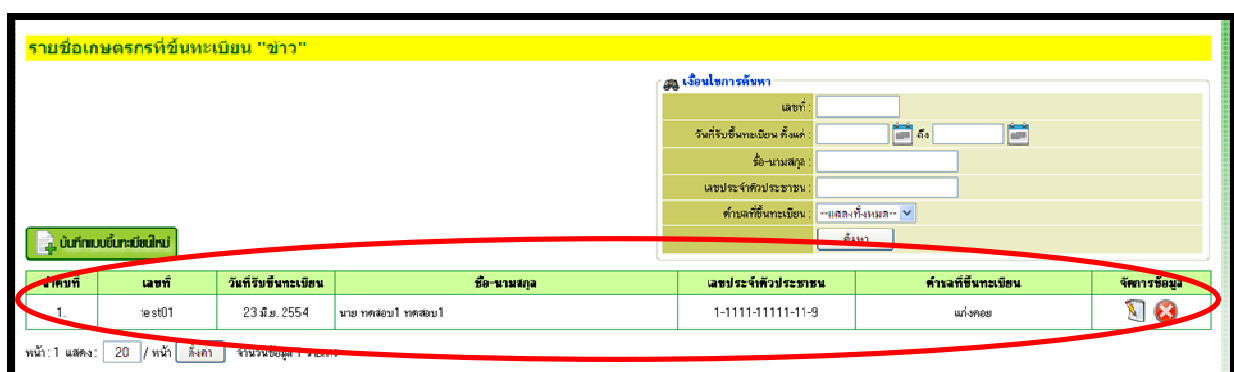
2. เข้าเมนู การขึ้นทะเบียน เลือกหัวข้อ บันทึกข้อมูลการขึ้นทะเบียน



หลังจากนั้นเลือกที่ปุ่ม รายชื่อเกษตรกรที่บันทึกแล้ว



ระบบจะแสดงข้อมูลเกษตรกรที่เคยขึ้นทะเบียนไปแล้วทางหน้าจอ โดยเรียงลำดับจากคนที่บันทึกล่าสุดอยู่ ลำดับที่ 1



กรณีค้นหาข้อมูลเกษตรกรตามเงื่อนไข

ระบบแสดงเงื่อนไขการค้นหาข้อมูลเกษตรกร โดยสามารถค้นหาจาก

- เลขที่
- วันที่รับขึ้นทะเบียน
- ชื่อ-นามสกุล
- เลขประจำตัวประชาชน
- ตำบลที่ขึ้นทะเบียน

รายชื่อเกษตรกรที่ขึ้นทะเบียน "ข้าว"

เงื่อนไขการค้นหา


เลขที่:

วันที่รับขึ้นทะเบียน ตั้งแต่: ถึง:

ชื่อ-นามสกุล:

เลขประจำตัวประชาชน:

ตำบลที่ขึ้นทะเบียน:

ลำดับที่	เลขที่	วันที่รับขึ้นทะเบียน	ชื่อ-นามสกุล	เลขประจำตัวประชาชน	ตำบลที่ขึ้นทะเบียน	จัดการข้อมูล
1.	๒๑๑01	23 มี.ค. 2554	นาย ทศพลชัย ทศพลชัย	1-1111-11111-11-9	แม่จันทน์	

หน้า: 1 แสดง: 20 / หน้า 1 ถึง 1 จำนวนข้อมูล: 1 รายการ

หลังจากค้นหาตามเงื่อนไขแล้วระบบจะแสดงข้อมูลตามเงื่อนไขการค้นหาทางหน้าจอ

รายชื่อเกษตรกรที่ขึ้นทะเบียน "ข้าว"

เงื่อนไขการค้นหา


เลขที่:

วันที่รับขึ้นทะเบียน ตั้งแต่: ถึง:

ชื่อ-นามสกุล:

เลขประจำตัวประชาชน:


ตำบลที่ขึ้นทะเบียน:

ลำดับที่	เลขที่	วันที่รับขึ้นทะเบียน	ชื่อ-นามสกุล	เลขประจำตัวประชาชน	ตำบลที่ขึ้นทะเบียน	จัดการข้อมูล
1.	๒๑๑01	23 มี.ค. 2554	นาย ทศพลชัย ทศพลชัย	1-1111-11111-11-9	แม่จันทน์	



หน้า: 1 แสดง: 20 / หน้า 1 ถึง 1 จำนวนข้อมูล: 1 รายการ

5.1 หากต้องการแก้ไขข้อมูลเกษตรกร ให้เลือกข้อมูลของเกษตรกรที่ต้องการแก้ไข แล้วให้คลิกที่ ปุ่ม (แก้ไข) ในช่องจัดการข้อมูล

รายชื่อเกษตรกรที่ขึ้นทะเบียน "ข้าว"


 บันทึกแบบอัตโนมัติ

เงื่อนไขการค้นหา
 เลขที่:
 วันที่รับขึ้นทะเบียน ตั้งแต่: ถึง:
 ตีความเลข:
 เลขประจำตัวประชาชน:
 ตำบลที่ขึ้นทะเบียน: --> เลือกที่เจอแล้ว -->

ลำดับที่	เลขที่	วันที่รับขึ้นทะเบียน	ชื่อ-นามสกุล	เลขประจำตัวประชาชน	ตำบลที่ขึ้นทะเบียน	จัดการข้อมูล
1.	๑๑๑01	23 มิ.ย. 2554	นาย ทดสอบ1 ทดสอบ1	1-1111-11111-11-9	แก่งคอย	 

หน้า: 1 แสดง: 20 / หน้า 1 ถึง 1 จำนวนข้อมูล 1 รายการ

ระบบจะแสดงข้อมูลของเกษตรกรที่ต้องการแก้ไขทางหน้าจอ ให้สามารถแก้ไขข้อมูลได้



บันทึกข้อมูลการขึ้นทะเบียน "ข้าว"

เลขที่: test01
 วันที่รับขึ้นทะเบียน: 23/06/2554 (ว/ศ/ป) เช่น 01/05/2553
 เขตอำเภอ: หมู่ที่: 1 ตำบล: แก่งคอย อำเภอ: แก่งคอย จังหวัด: สระบุรี

คำนำหน้าชื่อ: ☐ นาย ☐ นาง ☐ นางสาว ☐ อื่นๆ
 ชื่อ: ทดสอบ1 นามสกุล: ทดสอบ1
 เลขประจำตัวประชาชน: 1-1111-11111-11-9
 เลขรหัสประจำบ้าน: 9999-999999-9
 ที่อยู่ตามทะเบียนบ้าน: บ้านเลขที่: 32423 หมู่ที่: ซอยบ้าน:
 จังหวัด: นนทบุรี อำเภอ: ไทรน้อย ตำบล: ขุนศรี รหัสไปรษณีย์: 234
 โทรศัพท์บ้าน: 234234
 โทรศัพท์มือถือ:

บันทึกข้อมูลแล้ว:

ข้อมูลการปลูกข้าว 2554/55 จำนวนแปลงทั้งหมด 1 แปลง

ลำดับแปลง	ที่ตั้งแปลง	เนื้อที่ปลูก	สถานะแปลง	เอกสารสิทธิ์	เลขที่	วันที่เอกสารสิทธิ์	จัดการข้อมูล
แปลงที่ 1	ม.1 ต.แก่งคอย อ.แก่งคอย จ.สระบุรี	20 ไร่ 0 งาน	เช่า	พื้นที่นอกเขตชลประทาน ไม่มีที่ดินเอกสารสิทธิ์		ไม่ งาน	 

การแก้ไขข้อมูลแบ่งออกเป็นสองส่วน

ส่วนที่ 1 ข้อมูลเกษตรกรและข้อมูลการขึ้นทะเบียน ให้สามารถแก้ไขข้อมูลได้โดย
ยกเว้น เลขประจำตัวประชาชน อย่างเดียวที่แก้ไขไม่ได้

บันทึกข้อมูลการขึ้นทะเบียน "ข้าว"

เลขที่: test01 *

วันที่ขึ้นทะเบียน: 23/06/2554 (ร/ค/ป) เช่น 01/05/2553 *

สถานที่ขึ้นทะเบียน: หมู่ที่: 1 ตำบล: แก่งคอบ อำเภอ: พังงา จังหวัด: ภูเก็ต

คำนำหน้าชื่อ: ☐ นาย ☐ นาง ☐ นางสาว ☐ อื่นๆ *

ชื่อ: ทดสอบ1 * นามสกุล: ทดสอบ1 *

เลขประจำตัวประชาชน: 1-1111-11111-11-9 *

เลขรหัสประจำบ้าน: 9999-999999-9 *




ที่อยู่ทะเบียนบ้าน: บ้านเลขที่: 32423 * หมู่ที่: * ชื่อบ้าน: *

จังหวัด: นนทบุรี * อำเภอ: ไทรน้อย * ตำบล: อนุศรี * รหัสไปรษณีย์: 234 *

โทรศัพท์บ้าน: 234234

โทรศัพท์มือถือ: *

ส่วนที่ 2 ข้อมูลแปลง ให้เลือกแปลงที่ต้องการแก้ไข

ข้อมูลการปลูกข้าวปี 2554/55 จำนวนแปลงทั้งหมด 1 แปลง Refresh							
ลำดับแปลง	ที่ตั้งแปลง	เนื้อที่ปลูก	สถานะแปลง	เอกสารสิทธิ์	เลขที่	พื้นที่เอกสารสิทธิ์	จัดการข้อมูล
แปลงที่ 1	ม.1 ต.แก่งคอบ อ.แก่งคอบ จ.ภูเก็ต	20 ไร่ 0 งาน	เช่า	พื้นที่เอกสารสิทธิ์		ไร่ งาน	 
<div> 1. กรอกข้อมูลแปลงครบถ้วนแล้ว ทำรายการที่ปุ่ม "บันทึกข้อมูลแปลง" 2. กรอกข้อมูลแปลงครบถ้วนแล้ว ทำรายการที่ปุ่ม "บันทึกข้อมูลแปลงและข้อมูลแปลง" เป็นอันเสร็จสิ้น โดย 3. เสร็จเรียบร้อย [] จะพบให้กรอกให้ครบถ้วน</div>							

โดยระบบจะแสดงข้อมูลแปลงของเกษตรกรทุกแปลงที่มีการบันทึกเข้าสู่ระบบ

การแสดงผลข้อมูลแปลงของเกษตรกร

กรณีที่ 1. ถ้าเกษตรกรไม่ได้เป็นผู้บันทึกข้อมูลแปลงนั้น

สิทธิ์การใช้งาน ถ้าเกษตรกรสามารถดูข้อมูล  แปลงนั้นได้ แต่ไม่สามารถแก้ไขได้

กรณีที่ 2. ถ้าเกษตรกรเป็นผู้บันทึกข้อมูล

สิทธิ์การใช้งาน ถ้าเกษตรกรสามารถจัดการแก้ไขข้อมูล  และลบข้อมูล  แปลงนั้นได้

หากต้องการแก้ไขข้อมูลแปลง คลิกที่ปุ่ม  ระบบจะแสดงข้อมูลแปลงที่ต้องการแก้ไขทางจอภาพ



ลำดับแปลง	รอบ	พื้นที่แปลง	เนื้อที่ปลูก	สถานะแปลง	เอกสารสิทธิ์	เลขที่	พื้นที่เอกสารสิทธิ์	จัดการข้อมูล
ข้อมูลการปลูกข้าวปี 2553/54 จำนวนแปลงทั้งหมด 0 แปลง								
แปลงที่ 88_2110610325101								
1. รหัสแปลงปลูก (ระบุปีที่ปลูกและตำบล)			หมู่ที่ : 1	ตำบล : แก่งคอย	อำเภอ : แก่งคอย	จังหวัด : สระบุรี		
เขตการใช้ประโยชน์ที่ดิน			<input checked="" type="radio"/> ไร่ <input type="radio"/> นา <input type="radio"/> อื่นๆ					
2. เนื้อที่ปลูก (ระบุจำนวน)			20	ไร่	0	งาน		
3. มีเอกสารสิทธิ์			--โปรดเลือกประเภทเอกสารสิทธิ์-- เลขที่เอกสารสิทธิ์					
(ระบุพื้นที่ทั้งหมดตามเอกสารสิทธิ์)			20	ไร่	0	งาน		
4. <input type="radio"/> ใช้นิติบุคคลอื่นที่ไม่ใช่หน่วยงานราชการ			ผู้ให้เช่า					
ชื่อ-สกุลผู้ให้เช่า			นายทดสอบ2 ทดสอบ2					
5. <input checked="" type="radio"/> ใช้นิติบุคคลหน่วยงานราชการ			นายทดสอบ2 ทดสอบ2					
ชื่อ-สกุลผู้ให้เช่า			นายทดสอบ2 ทดสอบ2					
7. กลุ่มพันธุ์ข้าวที่มีสิทธิ์ขึ้นทะเบียนข้าว			ข้าวเจ้า	พันธุ์ข้าว	ก.ว.ก.1			
8. วันที่เพาะปลูก			01/06/2554 (จ/ค/ป) เริ่ม 01/04/2553					
9. วันที่คาดว่าจะเก็บเกี่ยวผลผลิต			01/10/2554 (จ/ค/ป) เริ่ม 01/08/2553 อายุข้าว 122 วัน					
			<input type="button" value="บันทึกข้อมูลแปลง"/> <input type="button" value="ยกเลิก"/>					


เมื่อทำการแก้ไขข้อมูลแปลงเสร็จแล้ว ต้องการบันทึกแปลงให้กดปุ่ม บันทึกข้อมูลแปลง เพื่อทำการบันทึกข้อมูลแปลงนี้

ลำดับแปลง	รอบ	พื้นที่แปลง	เนื้อที่ปลูก	สถานะแปลง	เอกสารสิทธิ์	เลขที่	พื้นที่เอกสารสิทธิ์	จัดการข้อมูล
ข้อมูลการปลูกข้าวปี 2553/54 จำนวนแปลงทั้งหมด 0 แปลง								
แปลงที่ 88_2110610325101								
1. รหัสแปลงปลูก (ระบุปีที่ปลูกและตำบล)			หมู่ที่ : 1	ตำบล : แก่งคอย	อำเภอ : แก่งคอย	จังหวัด : สระบุรี		
เขตการใช้ประโยชน์ที่ดิน			<input checked="" type="radio"/> ไร่ <input type="radio"/> นา <input type="radio"/> อื่นๆ					
2. เนื้อที่ปลูก (ระบุจำนวน)			20	ไร่	0	งาน		
3. มีเอกสารสิทธิ์			--โปรดเลือกประเภทเอกสารสิทธิ์-- เลขที่เอกสารสิทธิ์					
(ระบุพื้นที่ทั้งหมดตามเอกสารสิทธิ์)			20	ไร่	0	งาน		
4. <input type="radio"/> ใช้นิติบุคคลอื่นที่ไม่ใช่หน่วยงานราชการ			ผู้ให้เช่า					
ชื่อ-สกุลผู้ให้เช่า			นายทดสอบ2 ทดสอบ2					
5. <input checked="" type="radio"/> ใช้นิติบุคคลหน่วยงานราชการ			นายทดสอบ2 ทดสอบ2					
ชื่อ-สกุลผู้ให้เช่า			นายทดสอบ2 ทดสอบ2					
7. กลุ่มพันธุ์ข้าวที่มีสิทธิ์ขึ้นทะเบียนข้าว			ข้าวเจ้า	พันธุ์ข้าว	ก.ว.ก.1			
8. วันที่เพาะปลูก			01/06/2554 (จ/ค/ป) เริ่ม 01/04/2553					
9. วันที่คาดว่าจะเก็บเกี่ยวผลผลิต			01/10/2554 (จ/ค/ป) เริ่ม 01/08/2553 อายุข้าว 122 วัน					
			<input type="button" value="บันทึกข้อมูลแปลง"/> <input type="button" value="ยกเลิก"/>					

หากทำการแก้ไขข้อมูลเกษตรกรรายนี้เสร็จแล้ว ต้องการบันทึกข้อมูลเกษตรกรรายนี้ ให้กดปุ่ม บันทึกข้อมูลเกษตรกรและข้อมูลแปลง เพื่อทำการบันทึกข้อมูลทั้งหมดเข้าสู่ระบบ

ข้อมูลการปลูกข้าวปี 2554/55 จำนวนแปลงทั้งหมด 1 แปลง Refresh

ลำดับแปลง	ที่ตั้งแปลง	เนื้อที่ปลูก	สถานะแปลง	เอกสารสิทธิ์	เลขที่	พื้นที่เอกสารสิทธิ์	จัดการข้อมูล
แปลงที่ 1	ม.1 ต.แม่ทอง อ.แม่ทอง จ.สระบุรี	20 ไร่ 0 งาน	เช่า	พื้นที่ออกโฉนดจากพื้นที่โฉนดสารสิทธิ์		14 งาน	 




1. กรอกรายชื่อแปลงครบถ้วนแล้ว ทำการคลิกปุ่ม "บันทึกข้อมูลแปลง"
2. กรอกรายชื่อแปลงครบถ้วนแล้ว ทำการคลิกปุ่ม "บันทึกข้อมูลเกษตรกรและข้อมูลแปลง" เป็นอันเสร็จเรียบร้อย
3. เครื่องหมาย [*] จะช่วยให้ทราบได้ทันที

ออกจากหน้า



บันทึกข้อมูลเกษตรกรและข้อมูลแปลง


ข้อมูลการปลูกข้าวปี 2553/54 จำนวนแปลงทั้งหมด 0 แปลง

ลำดับแปลง	ชื่อแปลง	เนื้อที่ปลูก	สถานะแปลง	เอกสารสิทธิ์	เลขที่	พื้นที่เอกสารสิทธิ์	จัดการข้อมูล
-----------	----------	--------------	-----------	--------------	--------	---------------------	--------------

หากต้องการลบข้อมูลแปลง คลิกที่ปุ่ม 

ข้อมูลการปลูกข้าวปี 2554/55 จำนวนแปลงทั้งหมด 1 แปลง Refresh

ลำดับแปลง	ที่ตั้งแปลง	เนื้อที่ปลูก	สถานะแปลง	เอกสารสิทธิ์	เลขที่	พื้นที่เอกสารสิทธิ์	จัดการข้อมูล
แปลงที่ 1	ม.1 ต.แม่ทอง อ.แม่ทอง จ.สระบุรี	20 ไร่ 0 งาน	เช่า	พื้นที่ออกโฉนดจากพื้นที่โฉนดสารสิทธิ์		14 งาน	 



1. กรอกรายชื่อแปลงครบถ้วนแล้ว ทำการคลิกปุ่ม "บันทึกข้อมูลแปลง"
2. กรอกรายชื่อแปลงครบถ้วนแล้ว ทำการคลิกปุ่ม "บันทึกข้อมูลเกษตรกรและข้อมูลแปลง" เป็นอันเสร็จเรียบร้อย
3. เครื่องหมาย [*] จะช่วยให้ทราบได้ทันที

ระบบจะแสดงข้อมูล แจ้งเตือนก่อนทำการลบข้อมูลแปลง หากต้องการลบข้อมูลให้กดปุ่ม OK หากไม่ต้องการลบข้อมูลกดปุ่ม Cancel



โทรศัพท์มือถือ


ค้นหาข้อมูลล่าสุด

สำนักงานเกษตรอำเภอแม่ทอง จ.สระบุรี

จะติดต่อ

ข้อมูลการปลูกข้าวปี 2554/55 จำนวนแปลงทั้งหมด 1 แปลง Refresh

ลำดับแปลง	ที่ตั้งแปลง	เนื้อที่ปลูก	เอกสารสิทธิ์	เลขที่	พื้นที่เอกสารสิทธิ์	จัดการข้อมูล
แปลงที่ 1	ม.1 ต.แม่ทอง อ.แม่ทอง จ.สระบุรี	20 ไร่ 0	พื้นที่ออกโฉนดจากพื้นที่โฉนดสารสิทธิ์		14 งาน	 



1. กรอกรายชื่อแปลงครบถ้วนแล้ว ทำการคลิกปุ่ม "บันทึกข้อมูลแปลง"
2. กรอกรายชื่อแปลงครบถ้วนแล้ว ทำการคลิกปุ่ม "บันทึกข้อมูลเกษตรกรและข้อมูลแปลง" เป็นอันเสร็จเรียบร้อย
3. เครื่องหมาย [*] จะช่วยให้ทราบได้ทันที

ออกจากหน้า

บันทึกข้อมูลเกษตรกรและข้อมูลแปลง

เมื่อทำการลบข้อมูลแล้วข้อมูลแปลงของเกษตรกรแปลงนั้นจะถูกลบออกจากรายชื่อข้อมูล

5.2 หากต้องการลบข้อมูลเกษตรกร ให้เลือกข้อมูลของเกษตรกรที่ต้องการแก้ไข แล้วให้คลิกที่ ปุ่ม  (ลบ) ในช่องจัดการข้อมูล

รายชื่อเกษตรกรที่ขึ้นทะเบียน "ข้าว"


ปุ่ม: บันทึกแบบแก้ไขข้อมูล

ปุ่ม: เลื่อนไปหน้าถัดไป

ปุ่ม: เลื่อนไปหน้าก่อนหน้า

ปุ่ม: ค้นหา

ปุ่ม: ลบข้อมูล

ลำดับที่	เลขที่	วันที่รับขึ้นทะเบียน	ชื่อ-นามสกุล	เลขประจำตัวประชาชน	ตำบลที่ขึ้นทะเบียน	จัดการข้อมูล
1.	๑๑๑01	23 มี.ค. 2554	นาย ทศพล 1 ทศพล 1	1-1111-11111-11-9	แก่งคอย	

หน้า: 1 แสดง: 20 / หน้า: 1 ถึง: 1 จำนวนข้อมูล: 1 รายการ

ระบบจะแสดงข้อมูล แจ้งเตือนก่อนทำการลบข้อมูล หากต้องการลบข้อมูลให้กดปุ่ม OK หากไม่ต้องการลบข้อมูลกดปุ่ม Cancel

รายชื่อเกษตรกรที่ขึ้นทะเบียน "ข้าว"

ปุ่ม: บันทึกแบบแก้ไขข้อมูล

ปุ่ม: เลื่อนไปหน้าถัดไป

ปุ่ม: เลื่อนไปหน้าก่อนหน้า


ปุ่ม: ค้นหา

ปุ่ม: ลบข้อมูล

Message from webpage

คุณต้องการลบข้อมูลนี้หรือไม่?

OK Cancel

ลำดับที่	เลขที่	วันที่รับขึ้นทะเบียน	ชื่อ-นามสกุล	เลขประจำตัวประชาชน	ตำบลที่ขึ้นทะเบียน	จัดการข้อมูล
1.	๑๑๑01	23 มี.ค. 2554	นาย ทศพล 1 ทศพล 1	1-1111-11111-11-9	แก่งคอย	

เมื่อทำการลบข้อมูลแล้วข้อมูลเกษตรกรรายนั้นจะถูกลบออกจากฐานข้อมูล